

岩手県感染症週報

平成21年第47週(11月16日～11月22日)

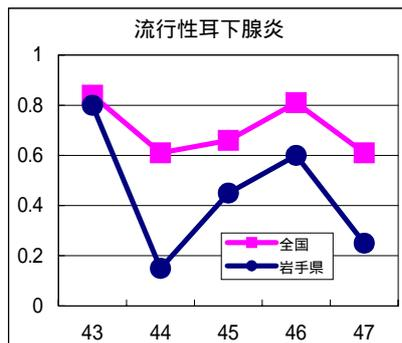
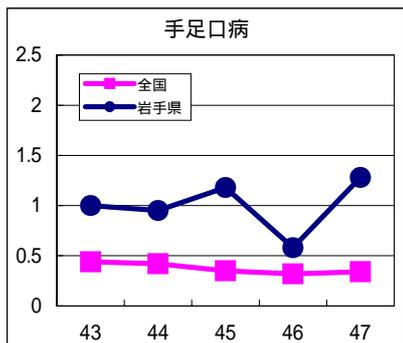
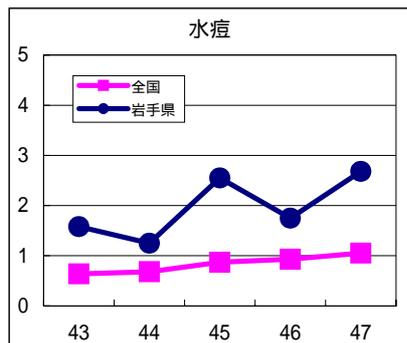
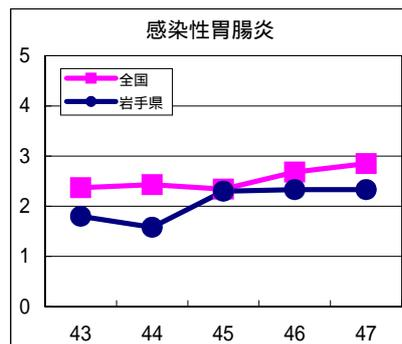
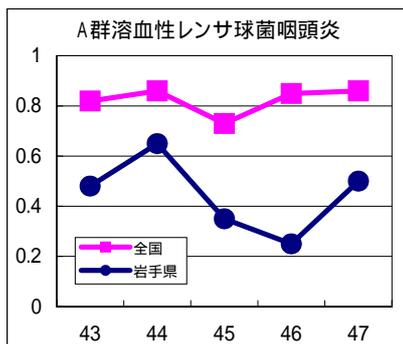
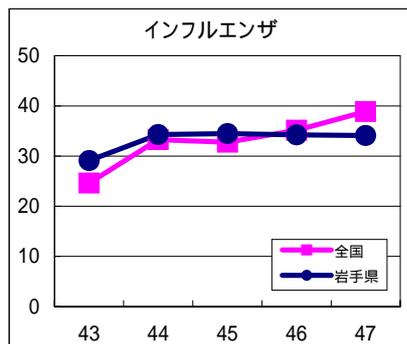
岩手県感染症情報センター

第47週の概要

- 1 類感染症 ・患者発生の報告はありませんでした。
- 2 類感染症 ・結核の報告が5例ありました。
- 3 類感染症 ・患者発生の報告はありませんでした。
- 4 類感染症 ・つつが虫病の報告が1例ありました。患者は60歳代の女性です。
- 5 類感染症（全数把握対象疾患）
 - ・患者発生の報告はありませんでした。
- 5 類感染症（定点把握対象疾患）
 - ・インフルエンザは、定点あたり患者数34.1人と4週連続でほぼ同数の報告数でした。地区別では、県央（八幡平市など）、花巻、北上、一関および二戸地区で警報値（30人）を越えています。この週には内陸南部を中心に増加していますが、盛岡市および県央地区では2週連続で減少しました。年齢層別では、5～14歳の患者が多い傾向が依然として続いています。県環境保健研究センターのウイルス検査では、8月以降、新型インフルエンザウイルスのみが検出される状況が続いており、県内のインフルエンザのほとんどは新型インフルエンザによるものと推測されます。
 - ・水痘（みずぼうそう）は、前週より増加し、花巻、北上、一関、大船渡および二戸地区で注意報値（4人）を超えています。年齢層別では5歳以下の患者が多くなっています。
 - ・手足口病は、一関地区で警報値（5人）を超えたほか、釜石および二戸地区でも多くなっています。

最近の注目疾患（定点あたり患者数の過去5週の動き）

（疾患によって目盛りのスケールが違うことに注意）



定点把握対象疾患（過去5週の動き）

（定点あたり患者数）

疾病名	地域	週					流行傾向
		43	44	45	46	47	
インフルエンザ	岩手県	29.11	34.31	34.5	34.23	34.11	↗
	全国	24.62	33.28	32.76	35.15	38.89	
RSウイルス感染症	岩手県	0.05	0.18	0.28	0.1	0.1	→
	全国	0.19	0.2	0.21	0.29	0.38	
咽頭結膜熱	岩手県	0.03	0.05	0.08	0.05	0.08	→
	全国	0.08	0.07	0.08	0.09	0.11	
A群溶血性レンサ球菌咽頭炎	岩手県	0.48	0.65	0.35	0.25	0.5	→
	全国	0.82	0.86	0.73	0.85	0.86	
感染性胃腸炎	岩手県	1.8	1.58	2.3	2.33	2.33	→
	全国	2.37	2.43	2.34	2.68	2.85	
水痘	岩手県	1.58	1.25	2.55	1.75	2.68	↗
	全国	0.64	0.68	0.87	0.93	1.05	
手足口病	岩手県	1	0.95	1.18	0.58	1.28	↗
	全国	0.44	0.42	0.35	0.32	0.34	
伝染性紅斑	岩手県	0.03	0	0	0.03	0	→
	全国	0.06	0.06	0.06	0.06	0.07	
突発性発疹	岩手県	0.35	0.33	0.43	0.35	0.4	→
	全国	0.52	0.49	0.49	0.51	0.48	
百日咳	岩手県	0	0	0	0	0	→
	全国	0.02	0.02	0.02	0.02	0.03	
ヘルパンギーナ	岩手県	0.28	0.33	0.05	0	0.13	→
	全国	0.2	0.15	0.1	0.08	0.08	
流行性耳下腺炎	岩手県	0.8	0.15	0.45	0.6	0.25	→
	全国	0.84	0.61	0.66	0.81	0.61	
急性出血性結膜炎	岩手県	0	0	0	0	0	→
	全国	0.02	0	0.01	0.02	0.01	
流行性角結膜炎	岩手県	0.21	0.29	0.36	0.14	0.36	→
	全国	0.41	0.41	0.41	0.34	0.41	
細菌性髄膜炎	岩手県	0	0	0	0	0	→
	全国	0.01	0.03	0.02	0.02	0.02	
無菌性髄膜炎	岩手県	0.05	0	0	0	0	→
	全国	0.03	0.01	0.02	0.01	0.02	
マイコプラズマ肺炎	岩手県	0.53	0.11	0	0	0.11	→
	全国	0.37	0.3	0.31	0.26	0.28	
クラミジア肺炎（オウム病を除く）	岩手県	0	0	0.05	0	0.05	→
	全国	0.02	0.02	0.04	0.03	0.03	

【流行傾向の見方】

- 無印 : ほとんど患者が発生していません
- : 患者が発生しています
- ↗ : 警報値を超えた地区が1～2地区あります
- ↘ : 多くの地区で警報値を超えています

全数把握対象疾患（過去5週の動き）

（患者発生数）

分類	疾病名	（週） 岩手県					累計	全国	
		43	44	45	46	47		47	累計
一類 感染症	エボラ出血熱	0	0	0	0	0	0	0	0
	クリミア・コンゴ出血熱	0	0	0	0	0	0	0	0
	痘そう	0	0	0	0	0	0	0	0
	南米出血熱	0	0	0	0	0	0	0	0
	ペスト	0	0	0	0	0	0	0	0
	マールブルグ病	0	0	0	0	0	0	0	0
	ラッサ熱	0	0	0	0	0	0	0	0
二類	急性灰白髄炎	0	0	0	0	0	0	0	0
	結核	8	5	1	7	5	170	235	23135
	ジフテリア	0	0	0	0	0	0	0	0
	重症呼吸器症候群	0	0	0	0	0	0	0	0
	鳥インフルエンザ（H5N1）	0	0	0	0	0	0	0	0
三類	コレラ	0	0	0	0	0	0	1	16
	細菌性赤痢	0	0	0	0	0	3	0	166
	腸管出血性大腸菌感染症	0	0	1	0	0	57	26	3618
	腸チフス	0	0	0	0	0	0	1	27
	パラチフス	0	0	0	0	0	0	1	24
四類 感染症	E型肝炎	0	0	0	0	0	0	1	47
	ウエストナイル熱（ウエストナイル脳炎を含む）	0	0	0	0	0	0	0	0
	A型肝炎	0	0	0	0	0	0	2	107
	エキノкокクス症	0	0	0	0	0	0	0	21
	黄熱	0	0	0	0	0	0	0	0
	オウム病	0	0	0	0	0	0	0	20
	オムスク出血熱	0	0	0	0	0	0	0	0
	回帰熱	0	0	0	0	0	0	0	0
	キャサヌル森林病	0	0	0	0	0	0	0	0
	Q熱	0	0	0	0	0	0	0	2
	狂犬病	0	0	0	0	0	0	0	0
	コクシジオイデス症	0	0	0	0	0	0	0	2
	サル痘	0	0	0	0	0	0	0	0
	腎症候性出血熱	0	0	0	0	0	0	0	0
	西部ウマ脳炎	0	0	0	0	0	0	0	0
	ダニ媒介脳炎	0	0	0	0	0	0	0	0
	炭疽	0	0	0	0	0	0	0	0
	つつが虫病	0	0	0	0	1	8	23	236
	デング熱	0	0	0	0	0	1	1	84
	東部ウマ脳炎	0	0	0	0	0	0	0	0
	鳥インフルエンザ（H5N1を除く）	0	0	0	0	0	0	0	0
	ニパウイルス感染症	0	0	0	0	0	0	0	0
	日本紅斑熱	0	0	0	0	0	0	3	117
	日本脳炎	0	0	0	0	0	0	0	2
	ハンタウイルス肺症候群	0	0	0	0	0	0	0	0
	Bウイルス病	0	0	0	0	0	0	0	0
	鼻疽	0	0	0	0	0	0	0	0
	ブルセラ症	0	0	0	0	0	0	0	2
	ベネゼエラウマ脳炎	0	0	0	0	0	0	0	0
	ヘンドラウイルス感染症	0	0	0	0	0	0	0	0
	発疹チフス	0	0	0	0	0	0	0	0
	ポツリヌス症	0	0	0	0	0	0	0	0
	マラリア	0	0	0	0	0	0	1	52
	野兔病	0	0	0	0	0	0	0	0
ライム病	0	0	0	0	0	0	0	7	
リッサウイルス感染症	0	0	0	0	0	0	0	0	
リフトバレー熱	0	0	0	0	0	0	0	0	
類鼻疽	0	0	0	0	0	0	0	0	
レジオネラ症	0	1	0	0	0	12	9	604	
レプトスピラ症	0	0	0	0	0	0	0	12	
ロッキー山紅斑熱	0	0	0	0	0	0	0	0	

全数把握対象疾患（続き）（過去5週の動き）

（患者発生数）

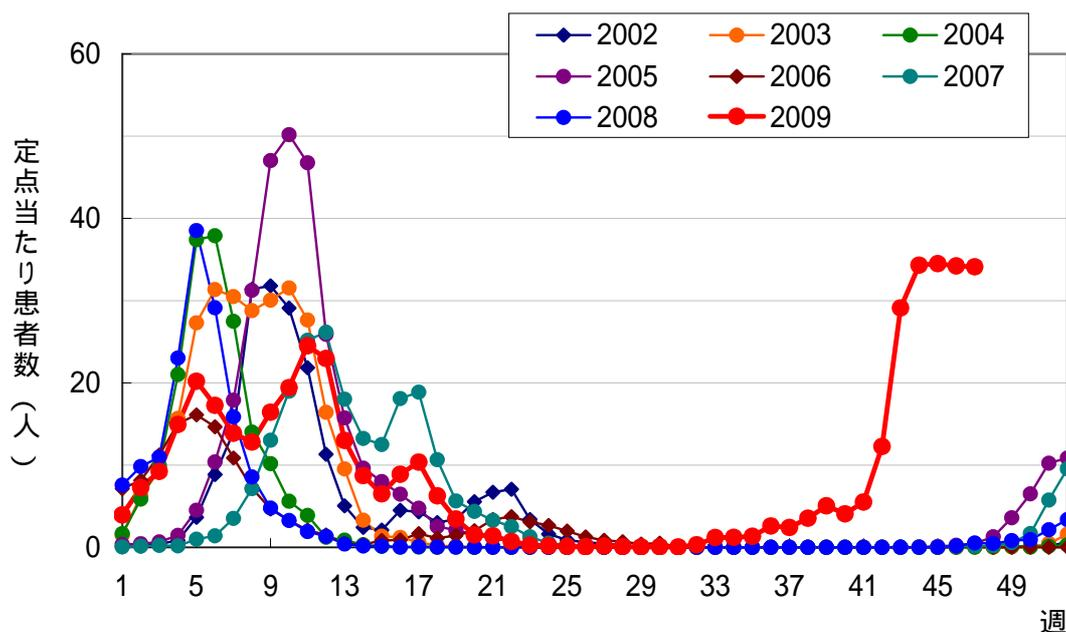
分類	疾病名	（週） 岩手県					累計	全国	
		43	44	45	46	47		47	累計
五類感染症	アメーバ赤痢	0	0	0	0	0	5	6	684
	ウイルス性肝炎（A型肝炎及びE型肝炎を除く）	0	0	0	0	0	1	2	195
	急性脳炎（ウエストナイル脳炎及び日本脳炎を除く）	0	0	0	0	0	5	11	351
	クリプトスポリジウム症	0	0	0	0	0	0	0	16
	クロイツフェルト・ヤコブ病	0	1	0	0	0	1	3	126
	劇症型溶血性レンサ球菌感染症	0	0	0	0	0	0	0	90
	後天性免疫不全症候群	0	1	0	0	0	3	17	1263
	ジアルジア症	0	0	0	0	0	0	1	68
	髄膜炎菌性髄膜炎	0	0	0	0	0	0	0	9
	先天性風しん症候群	0	0	0	0	0	0	0	1
	梅毒	0	0	0	0	0	1	3	610
	破傷風	0	0	0	0	0	1	0	106
	バンコマイシン耐性黄色ブドウ球菌感染症	0	0	0	0	0	0	0	0
	バンコマイシン耐性腸球菌感染症	0	0	0	0	0	1	0	95
	風しん	0	0	0	0	0	0	0	140
	麻しん	0	0	0	0	0	2	4	708

今注目の感染症

インフルエンザ

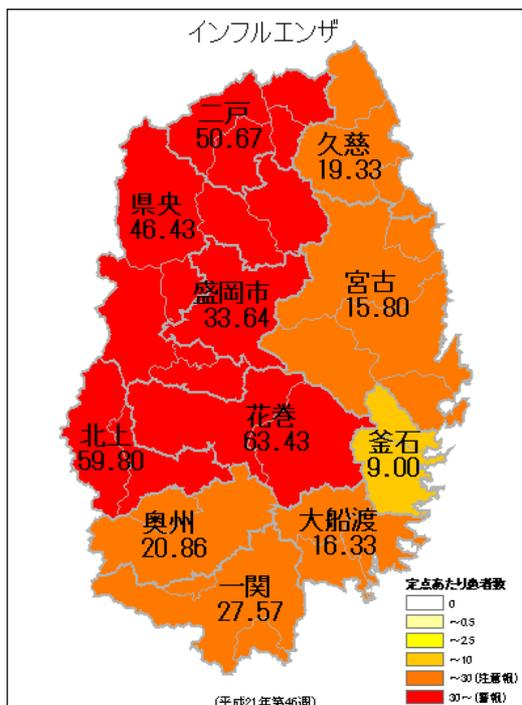
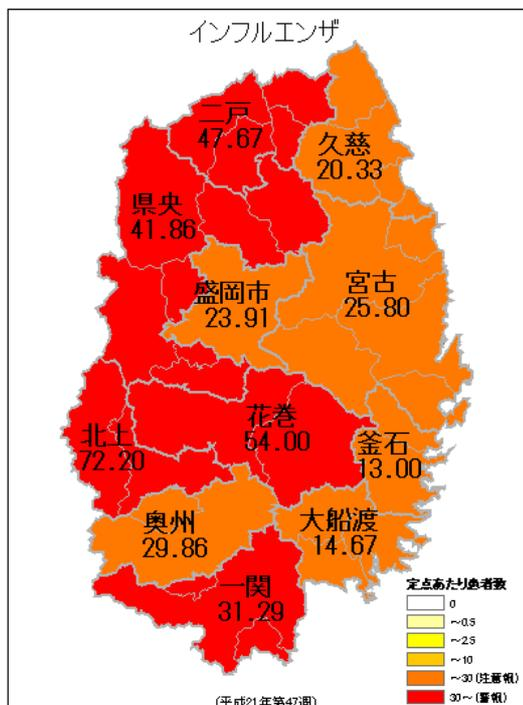
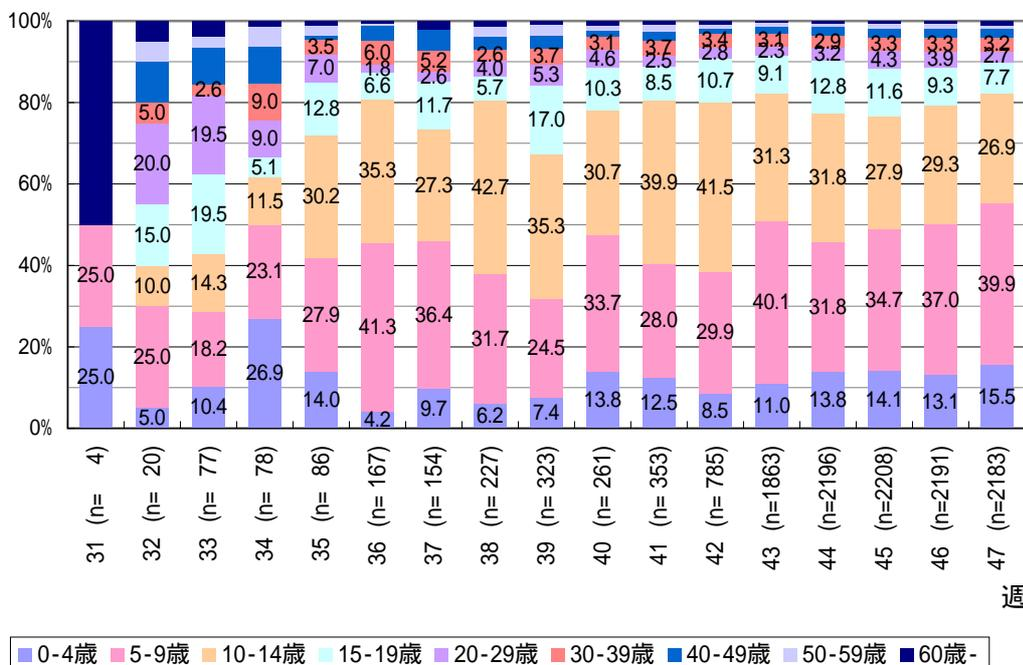
インフルエンザは、第33週（8/10～16）に定点あたり患者数1名を超え、第47週の定点あたり患者数は34.11人となり、4週連続でほぼ同数で推移しています。また、新型インフルエンザによるインフルエンザ脳症はこれまでに2例が報告されています。

インフルエンザ、岩手県



今注目の感染症（つづき）

インフルエンザ、年齢層別割合、岩手県、2009年第31週～第47週



インフルエンザ、定点あたり患者数、地区別
左：2009年第47週、右：第46週

病原体検出情報

- ・この週に検出した病原体はありません。

集団感染情報

インフルエンザによる学校等の休業措置について（11月19日～11月25日発表分）

- ・岩手県発表 126件
- ・盛岡市発表 16件

詳細は岩手県保健衛生課のホームページをご覧ください。

<http://www.pref.iwate.jp/list.rbz?nd=3224&ik=1>

医療機関からの情報

盛岡市の医療機関から

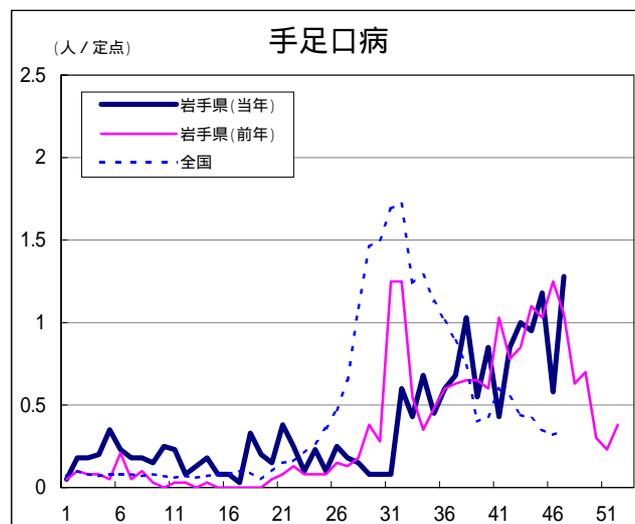
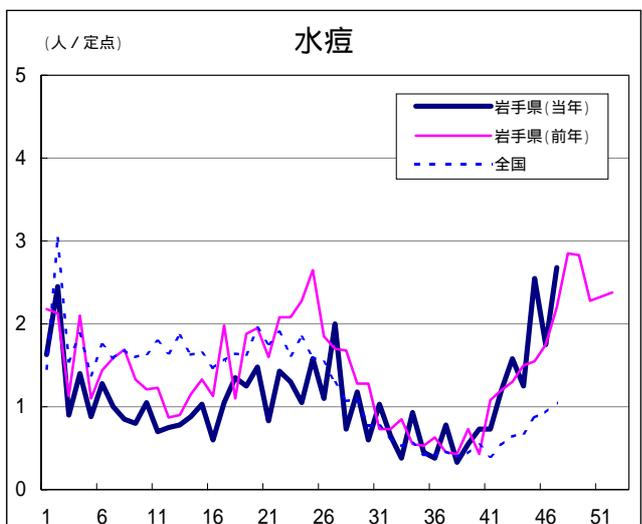
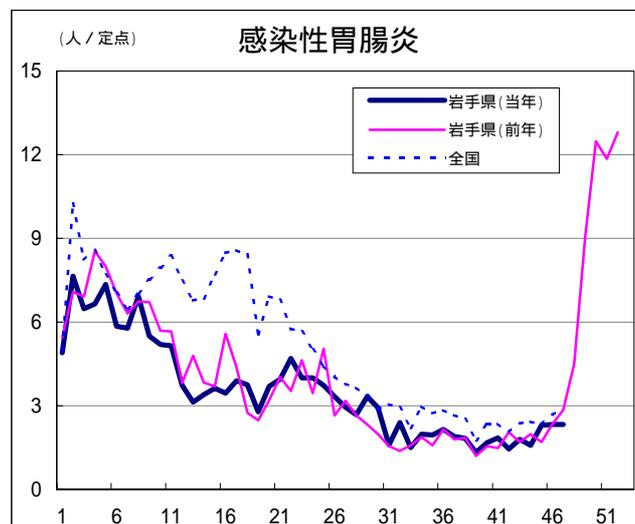
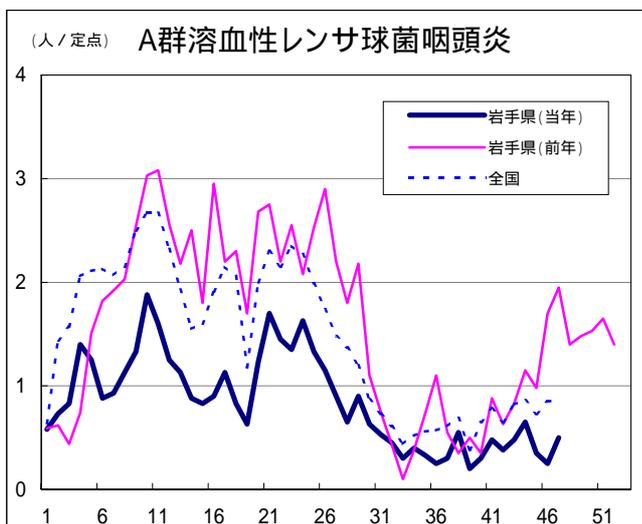
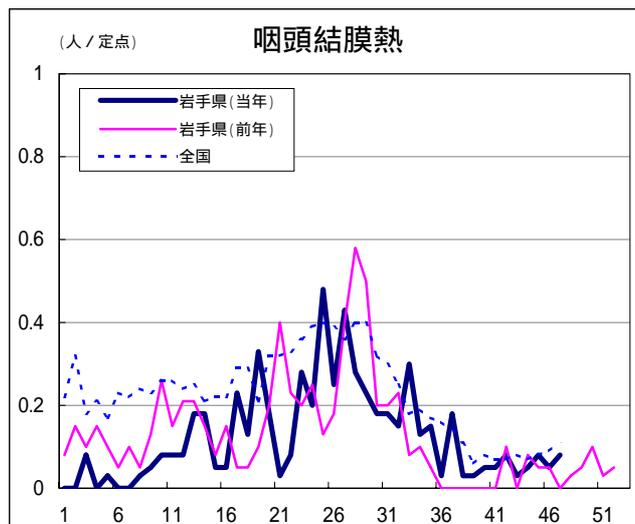
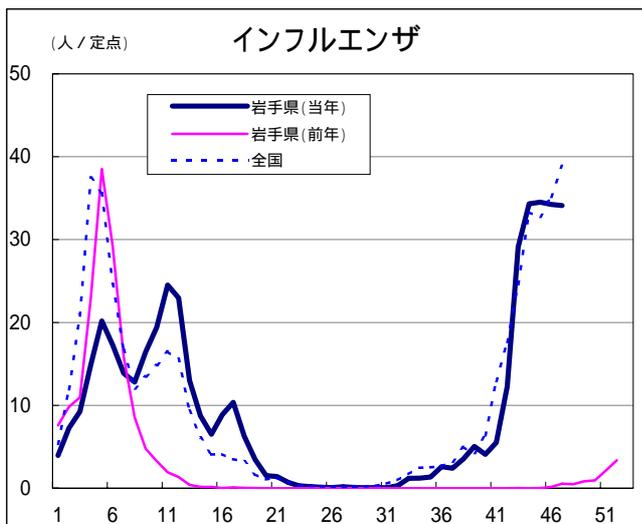
- ・インフルエンザAは一旦減少と見られたが、小学校を中心に再び増加してきた。


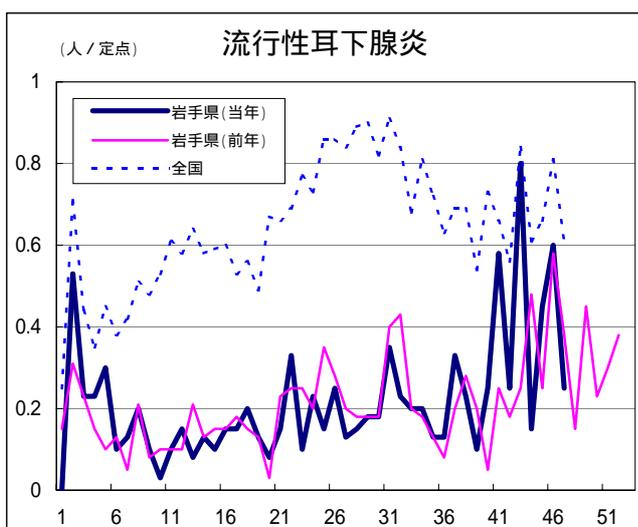
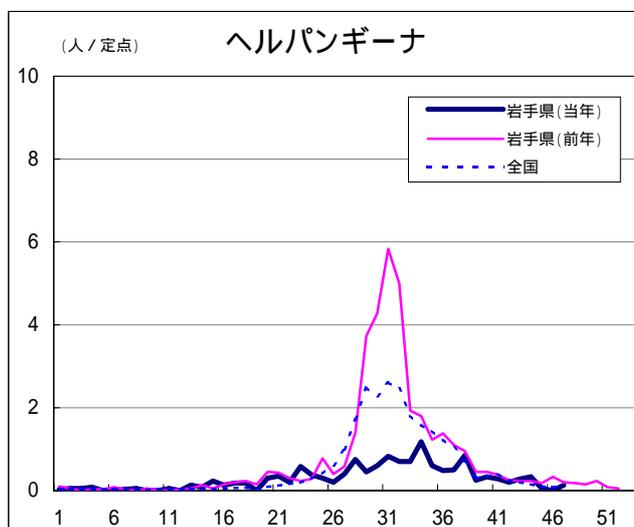
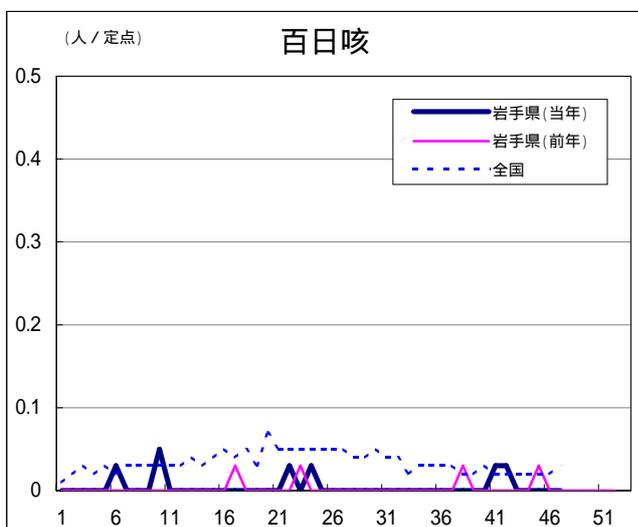
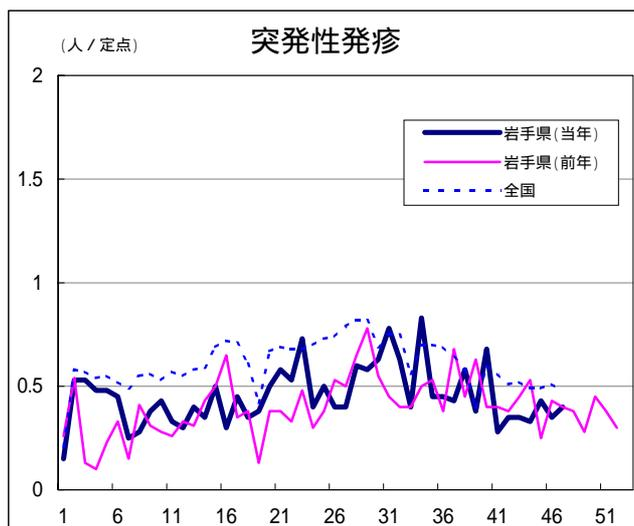
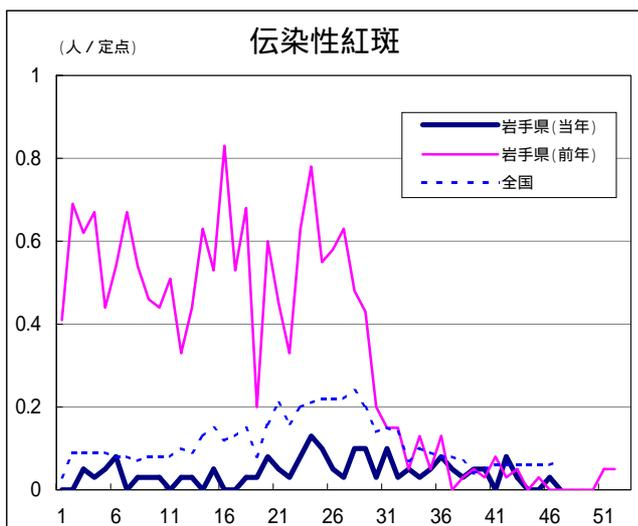
Q & A

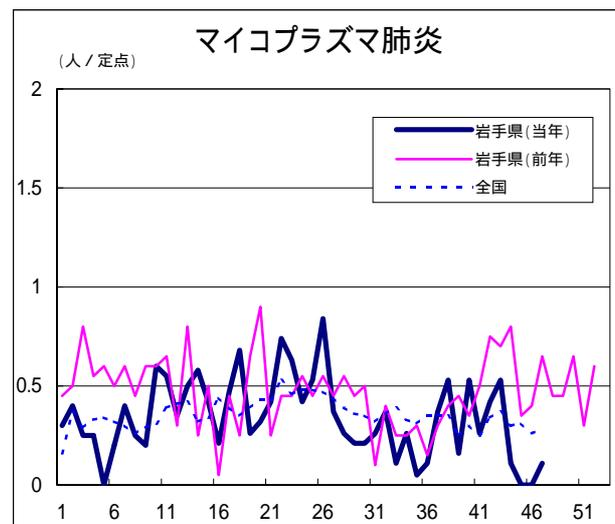
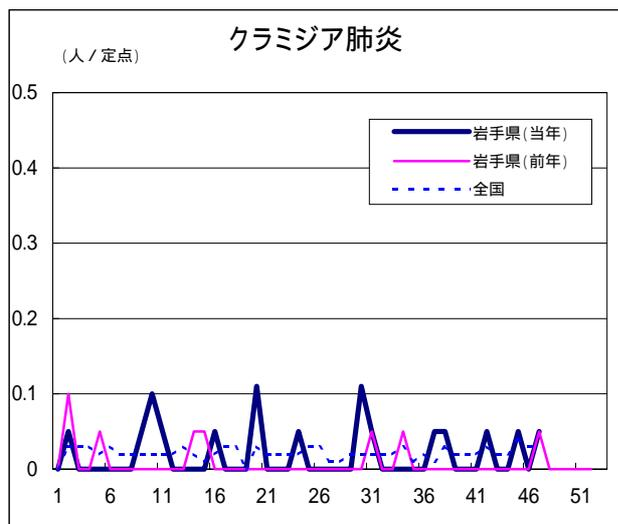
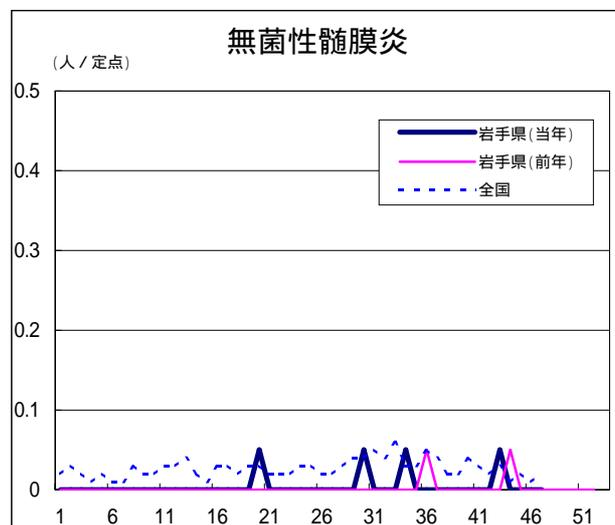
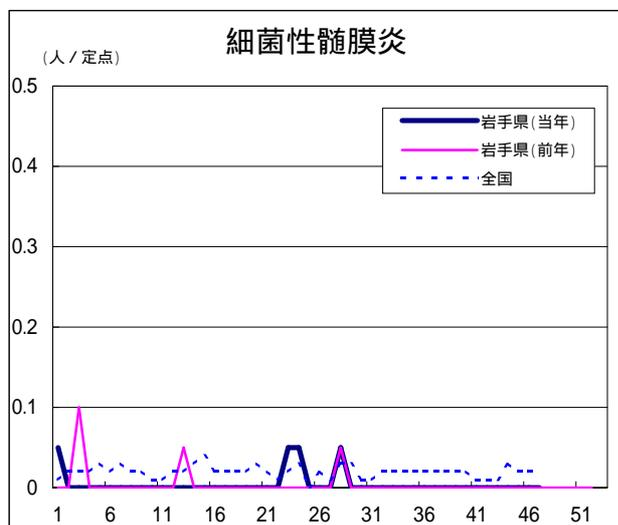
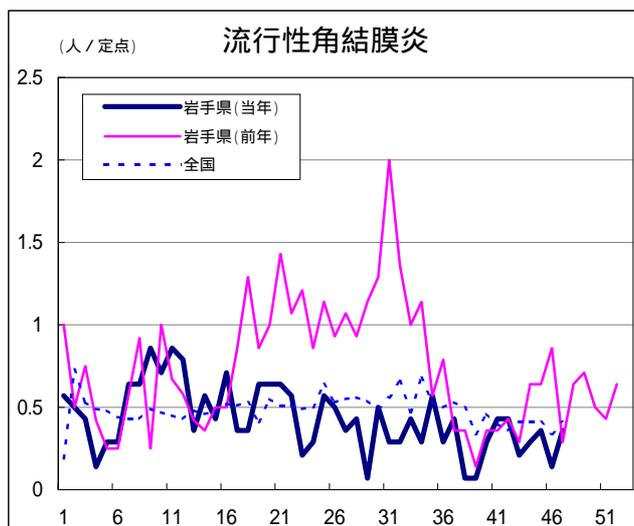
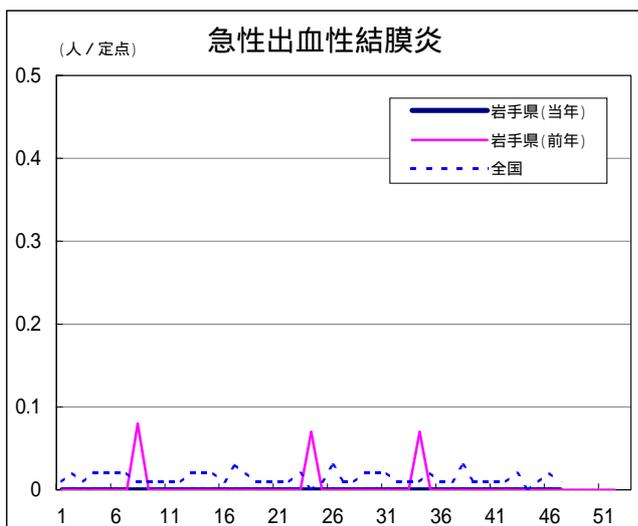
読者の皆様からのご質問にはこの欄でお答えします。

医療機関からの情報や読者の皆様からのご質問は下記の宛先までお寄せください。
岩手県感染症情報センター（岩手県環境保健研究センター保健科学部内）
〒020-0852 岩手県盛岡市飯岡新田1-36-1
TEL:019-656-5669（直通） FAX:019-656-5667
E-mail : CC0019@pref.iwate.jp

疾病別グラフ（定点あたり患者数の推移）







定点医療機関の数

地区	定点種別 インフル エンザ	小児科定 点	眼科定点	基幹定点
岩手県	64	40	14	19
盛岡市	11	7	3	5
県央	7	5	2	0
花巻	7	4	1	2
北上	5	3	1	2
水沢	7	4	1	2
一関	7	4	1	2
大船渡	6	4	1	1
釜石	3	2	1	1
宮古	5	3	1	1
久慈	3	2	1	1
二戸	3	2	1	2

無料です!!

岩手の感染症情報を毎週メールでお届けする

「岩手県感染症情報ウィークリーマガジン」を配信しています。

配信の登録は以下のURLからお願いします。

<http://www.pref.iwate.jp/~hp1353/kansen/maimagazine.html>

岩手県感染症週報 平成21年第47週 平成21年11月27日発行

監修：岩手県感染症発生動向調査委員会

発行：岩手県環境保健研究センター

岩手県保健福祉部保健衛生課

事務局：岩手県感染症情報センター

（岩手県環境保健研究センター保健科学部内）

〒020-0852 岩手県盛岡市飯岡新田1-36-1

TEL:019-656-5669（直通） FAX:019-656-5667

E-mail：CC0019@pref.iwate.jp

URL：http://www.pref.iwate.jp/~hp1353/kansen/

<岩手県感染症情報センター>

http://www.pref.iwate.jp/info.rbz?nd=346&ik=3&pn=17&pn=60&pn=346

<岩手県保健福祉部保健衛生課>