

岩手県感染症週報

平成21年第22週(5月25日～5月31日)

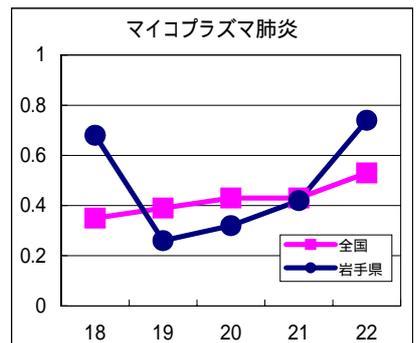
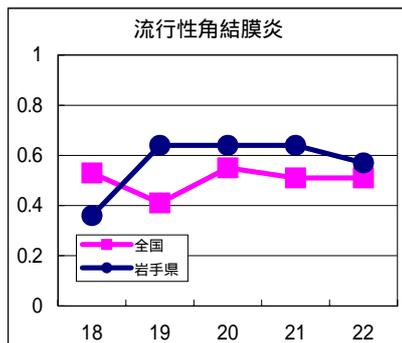
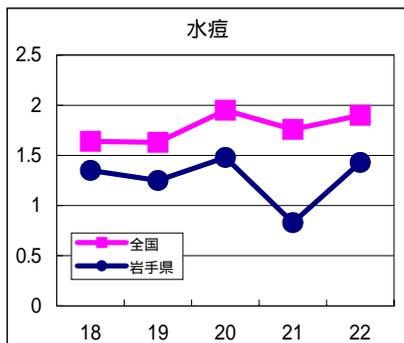
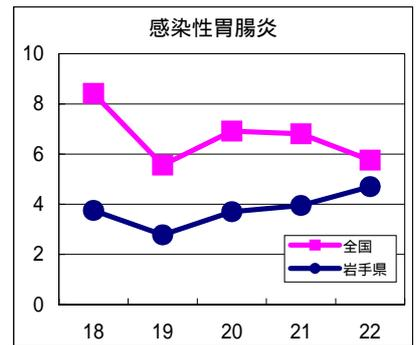
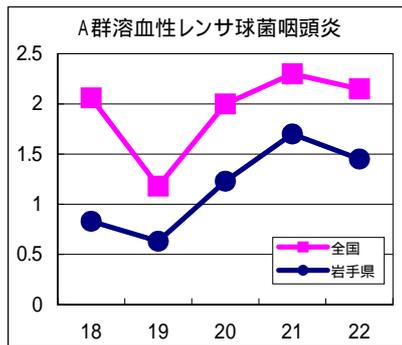
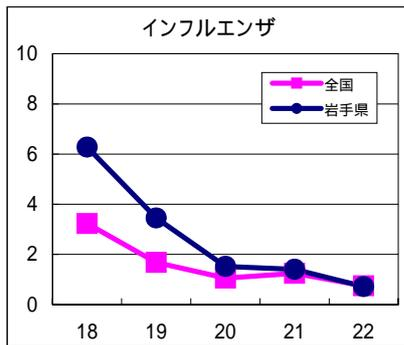
岩手県感染症情報センター

第22週の概要

- 1類感染症 ・患者発生の報告はありませんでした。
 - 2類感染症 ・結核の報告が15例ありました。
 - 3類感染症 ・腸管出血性大腸菌感染症の報告が1例ありました。患者は80歳代の男性です。
 - 4類感染症 ・つつが虫病の報告が3例ありました。農作業や山菜採りなど野外で活動する場合は、ツツガムシに刺されないよう肌の露出を少なくすることが大切です。
 - 5類感染症（全数把握対象疾患）
 - ・患者発生の報告はありませんでした。
 - 5類感染症（定点把握対象疾患）
 - ・感染性胃腸炎は、釜石地区で増加し注意報値（定点あたり患者数12人）を超えたほか、花巻および奥州地区でもやや多くなっています。石けんと流水による手洗い、患者の汚物の適切な処理と消毒が重要です。
 - ・水痘（みずぼうそう）は、前週より増加し、一関、大船渡および釜石地区でやや多くなっています。県内では、6月に初夏の流行のピークを迎えるので、注意が必要です。
 - ・百日咳は、花巻地区より1例の報告がありました。
 - ・マイコプラズマ肺炎は、今年最も多い14例の報告がありました。8例が9歳以下の患者です。
- 新型インフルエンザ等感染症
- ・県内の患者発生の報告はありませんでした。

最近の注目疾患（定点あたり患者数の過去5週の動き）

（疾患によって目盛りのスケールが違うことに注意）



定点把握対象疾患（過去5週の動き）

（定点あたり患者数）

疾病名	地域	週					流行傾向
		18	19	20	21	22	
インフルエンザ	岩手県	6.28	3.45	1.52	1.41	0.72	↘
	全国	3.23	1.68	1.06	1.25	0.75	
RSウイルス感染症	岩手県	0.3	0.1	0.03	0.2	0.08	→
	全国	0.09	0.07	0.07	0.08	0.07	
咽頭結膜熱	岩手県	0.13	0.33	0.18	0.03	0.08	→
	全国	0.29	0.21	0.32	0.32	0.33	
A群溶血性レンサ球菌咽頭炎	岩手県	0.83	0.63	1.23	1.7	1.45	→
	全国	2.06	1.18	2	2.3	2.15	
感染性胃腸炎	岩手県	3.75	2.78	3.7	3.95	4.7	↗
	全国	8.42	5.56	6.92	6.81	5.76	
水痘	岩手県	1.35	1.25	1.48	0.83	1.43	↗
	全国	1.64	1.63	1.95	1.76	1.9	
手足口病	岩手県	0.33	0.2	0.15	0.38	0.25	→
	全国	0.09	0.05	0.1	0.15	0.16	
伝染性紅斑	岩手県	0.03	0.03	0.08	0.05	0.03	→
	全国	0.15	0.08	0.16	0.21	0.16	
突発性発疹	岩手県	0.35	0.38	0.5	0.58	0.53	→
	全国	0.61	0.42	0.67	0.69	0.68	
百日咳	岩手県	0	0	0	0	0.03	→
	全国	0.05	0.03	0.07	0.05	0.05	
ヘルパンギーナ	岩手県	0.18	0	0.3	0.35	0.2	→
	全国	0.07	0.04	0.09	0.12	0.16	
流行性耳下腺炎	岩手県	0.2	0.13	0.08	0.15	0.33	→
	全国	0.56	0.49	0.67	0.66	0.69	
急性出血性結膜炎	岩手県	0	0	0	0	0	→
	全国	0.02	0.01	0.01	0.01	0.01	
流行性角結膜炎	岩手県	0.36	0.64	0.64	0.64	0.57	→
	全国	0.53	0.41	0.55	0.51	0.51	
細菌性髄膜炎	岩手県	0	0	0	0	0	→
	全国	0.02	0.02	0.03	0.02	0.01	
無菌性髄膜炎	岩手県	0	0	0.05	0	0	→
	全国	0.02	0.03	0.03	0.02	0.02	
マイコプラズマ肺炎	岩手県	0.68	0.26	0.32	0.42	0.74	↗
	全国	0.35	0.39	0.43	0.43	0.53	
クラミジア肺炎（オウム病を除く）	岩手県	0	0	0.11	0	0	→
	全国	0.03	0	0.03	0.02	0.02	

【流行傾向の見方】

- 無印 : ほとんど患者が発生していません
- : 患者が発生しています
- ↗ : 警報値を超えた地区が1～2地区あります
- ↘ : 多くの地区で警報値を超えています

全数把握対象疾患（過去5週の動き）

（患者発生数）

分類	疾病名	（週） 岩手県					累計	全国	
		18	19	20	21	22		22	累計
一類 感染症	エボラ出血熱	0	0	0	0	0	0	0	0
	クリミア・コンゴ出血熱	0	0	0	0	0	0	0	0
	痘そう	0	0	0	0	0	0	0	0
	南米出血熱	0	0	0	0	0	0	0	0
	ペスト	0	0	0	0	0	0	0	0
	マールブルグ病	0	0	0	0	0	0	0	0
	ラッサ熱	0	0	0	0	0	0	0	0
二類	急性灰白髄炎	0	0	0	0	0	0	0	0
	結核	5	2	4	0	15	71	311	10464
	ジフテリア	0	0	0	0	0	0	0	0
	重症呼吸器症候群	0	0	0	0	0	0	0	0
	鳥インフルエンザ（H5N1）	0	0	0	0	0	0	0	0
三類	コレラ	0	0	0	0	0	0	0	2
	細菌性赤痢	0	0	0	0	0	3	4	76
	腸管出血性大腸菌感染症	0	0	3	2	1	9	47	504
	腸チフス	0	0	0	0	0	0	0	13
	パラチフス	0	0	0	0	0	0	1	8
四類 感染症	E型肝炎	0	0	0	0	0	0	2	19
	ウエストナイル熱（ウエストナイル脳炎を含む）	0	0	0	0	0	0	0	0
	A型肝炎	0	0	0	0	0	0	6	49
	エキノコックス症	0	0	0	0	0	0	0	9
	黄熱	0	0	0	0	0	0	0	0
	オウム病	0	0	0	0	0	0	0	5
	オムスク出血熱	0	0	0	0	0	0	0	0
	回帰熱	0	0	0	0	0	0	0	0
	キャサヌル森林病	0	0	0	0	0	0	0	0
	Q熱	0	0	0	0	0	0	0	1
	狂犬病	0	0	0	0	0	0	0	0
	コクシジオイデス症	0	0	0	0	0	0	0	1
	サル痘	0	0	0	0	0	0	0	0
	腎症候性出血熱	0	0	0	0	0	0	0	0
	西部ウマ脳炎	0	0	0	0	0	0	0	0
	ダニ媒介脳炎	0	0	0	0	0	0	0	0
	炭疽	0	0	0	0	0	0	0	0
	つつが虫病	0	0	0	0	3	4	12	77
	デング熱	0	0	0	0	0	0	0	29
	東部ウマ脳炎	0	0	0	0	0	0	0	0
	鳥インフルエンザ（H5N1を除く）	0	0	0	0	0	0	0	0
	ニパウイルス感染症	0	0	0	0	0	0	0	0
	日本紅斑熱	0	0	0	0	0	0	1	15
	日本脳炎	0	0	0	0	0	0	0	0
	ハンタウイルス肺症候群	0	0	0	0	0	0	0	0
	Bウイルス病	0	0	0	0	0	0	0	0
	鼻疽	0	0	0	0	0	0	0	0
	ブルセラ症	0	0	0	0	0	0	0	1
	ベネゼエラウマ脳炎	0	0	0	0	0	0	0	0
	ヘンドラウイルス感染症	0	0	0	0	0	0	0	0
	発疹チフス	0	0	0	0	0	0	0	0
	ポツリヌス症	0	0	0	0	0	0	0	0
	マラリア	0	0	0	0	0	0	0	23
野兔病	0	0	0	0	0	0	0	0	
ライム病	0	0	0	0	0	0	0	0	
リッサウイルス感染症	0	0	0	0	0	0	0	0	
リフトバレー熱	0	0	0	0	0	0	0	0	
類鼻疽	0	0	0	0	0	0	0	0	
レジオネラ症	0	0	0	0	0	1	6	236	
レプトスピラ症	0	0	0	0	0	0	0	2	
ロッキー山紅斑熱	0	0	0	0	0	0	0	0	

全数把握対象疾患（続き）（過去5週の動き）

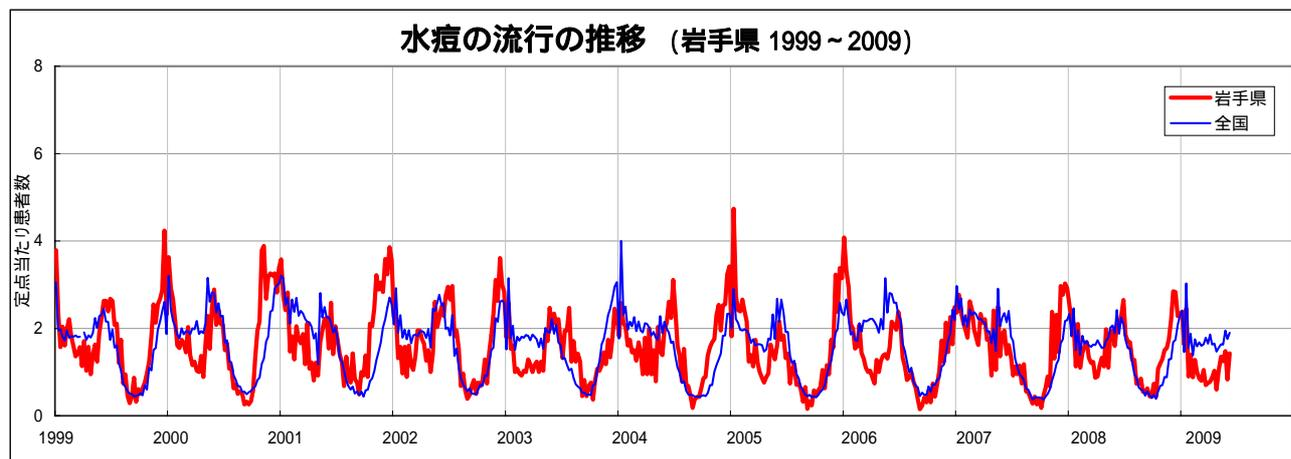
（患者発生数）

分類	疾病名	（週） 岩手県					累計	全国	
		18	19	20	21	22		22	累計
五類感染症	アメーバ赤痢	0	0	0	0	0	2	6	340
	ウイルス性肝炎（A型肝炎及びE型肝炎を除く）	0	0	0	0	0	0	5	88
	急性脳炎（ウエストナイル脳炎及び日本脳炎を除く）	0	0	0	0	0	1	1	97
	クリプトスポリジウム症	0	0	0	0	0	0	0	2
	クロイツフェルト・ヤコブ病	0	0	0	0	0	0	1	49
	劇症型溶血性レンサ球菌感染症	0	0	0	0	0	0	2	55
	後天性免疫不全症候群	0	0	0	0	0	1	15	595
	ジアルジア症	0	0	0	0	0	0	1	34
	髄膜炎菌性髄膜炎	0	0	0	0	0	0	1	8
	先天性風しん症候群	0	0	0	0	0	0	0	0
	梅毒	0	0	0	0	0	1	12	288
	破傷風	0	0	0	1	0	1	2	36
	バンコマイシン耐性黄色ブドウ球菌感染症	0	0	0	0	0	0	0	0
	バンコマイシン耐性腸球菌感染症	0	0	0	0	0	0	0	37
	風しん	0	0	0	0	0	0	3	81
	麻しん	0	0	0	1	0	2	12	378

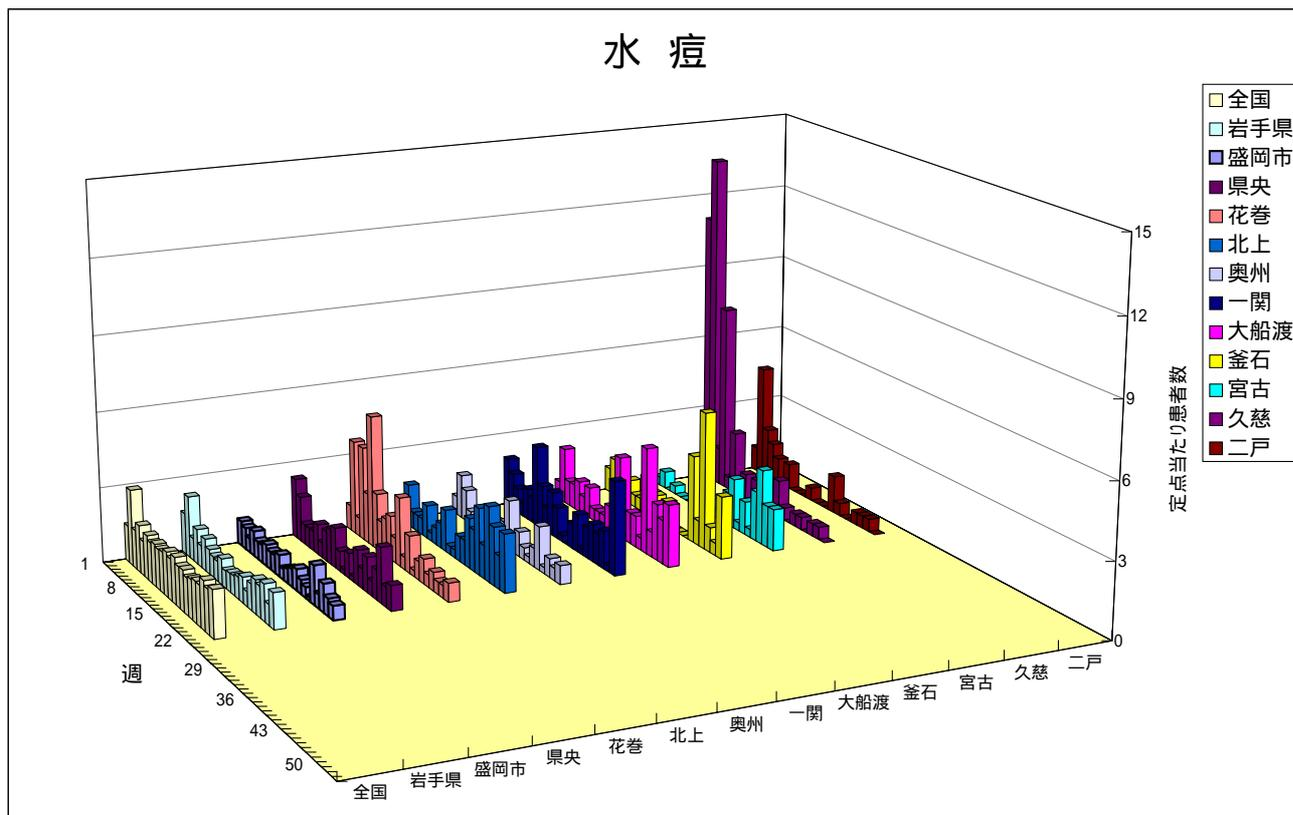
今注目の感染症

水痘（みずぼうそう）

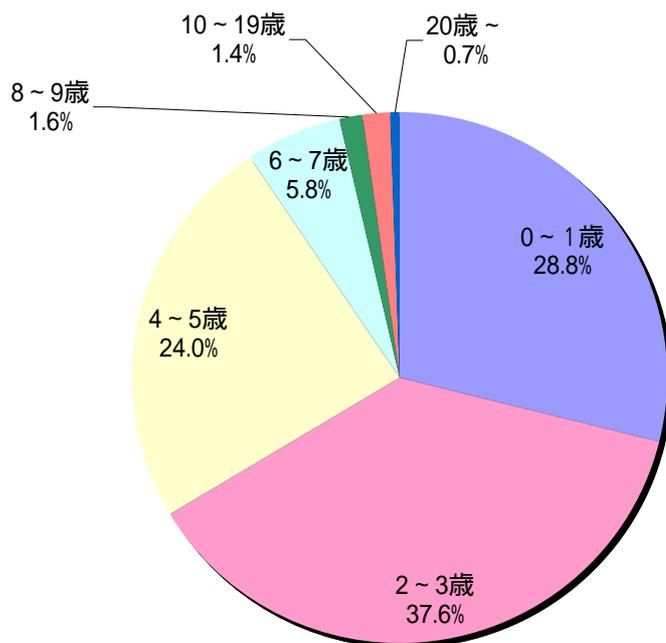
水痘は、県内では初夏と冬季に流行します。6月に初夏の流行のピークを迎えるので、注意が必要です。



今注目の感染症（つづき）



水痘、岩手県、年齢層別割合、
2009年第1週～第22週、n=973



病原体検出情報

- ・この週に検出した病原体はありません。

集団感染情報

インフルエンザ様疾患による学校等の閉鎖措置状況（6月3日まで）

1 措置施設数の累計

全県	盛岡市	県央	花巻	北上	奥州	一関	大船渡	釜石	宮古	久慈	二戸
239	51	31	14	4	17	26	12	19	26	19	20

医療機関からの情報

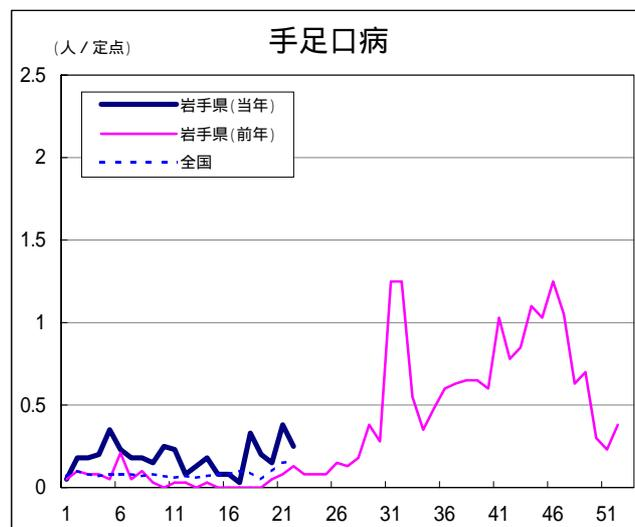
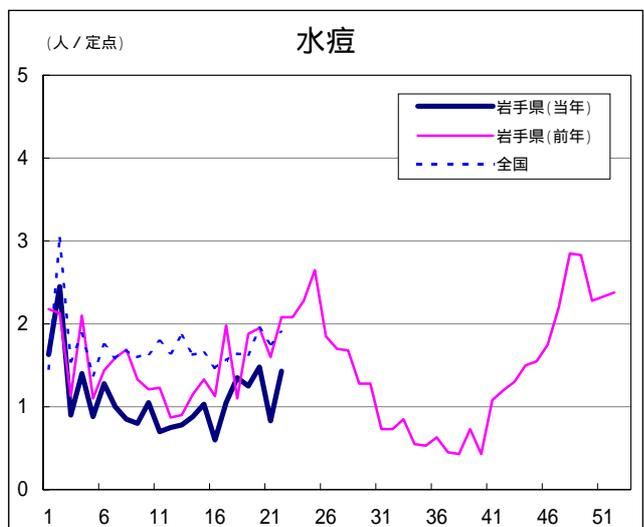
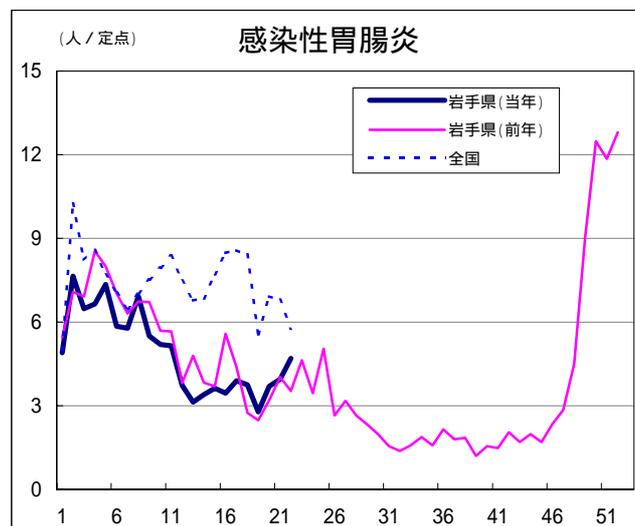
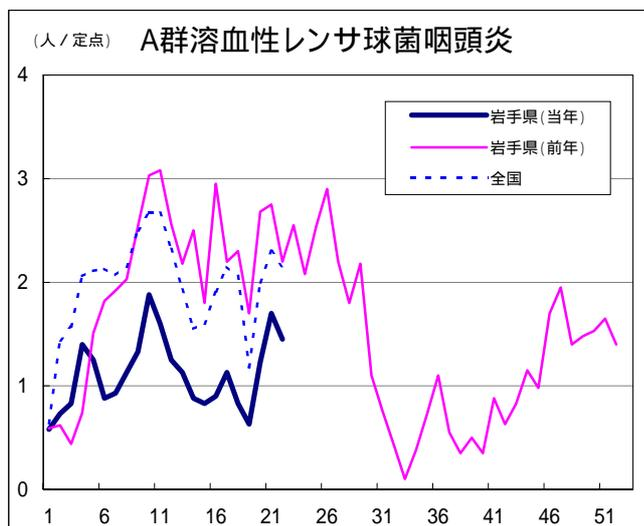
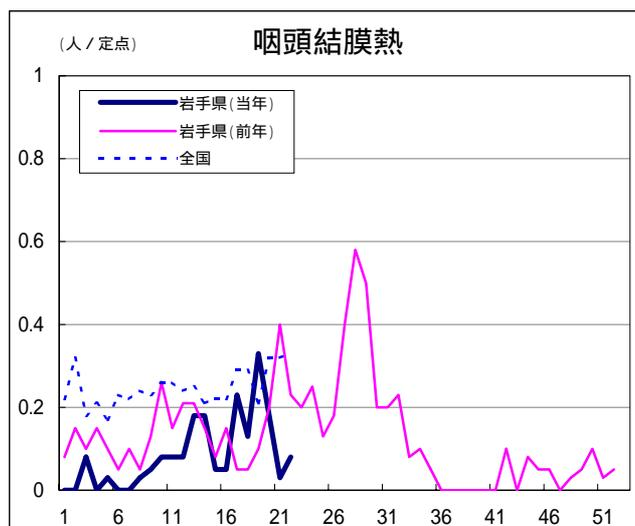
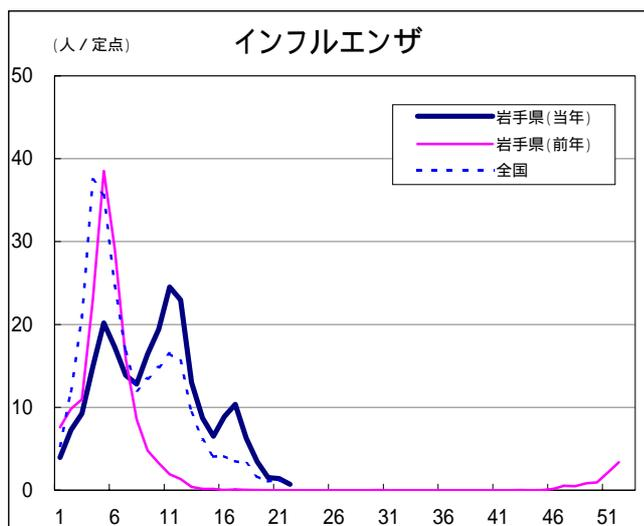
- ・この週には医療機関からの情報はありません。

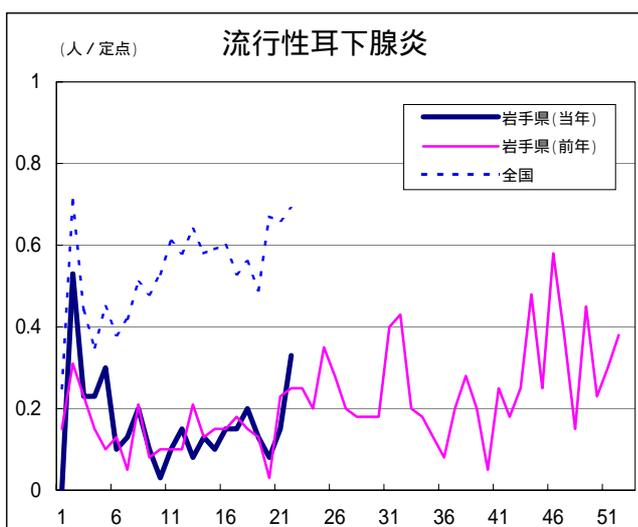
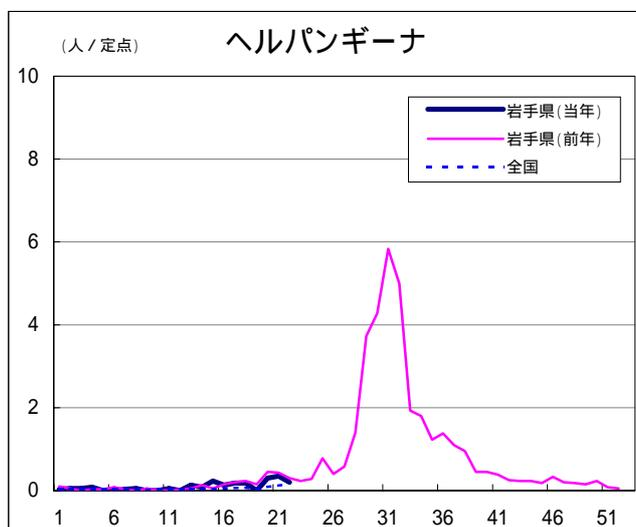
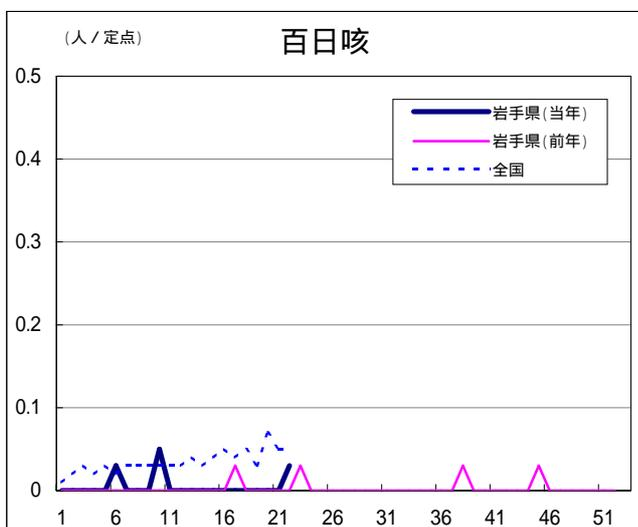
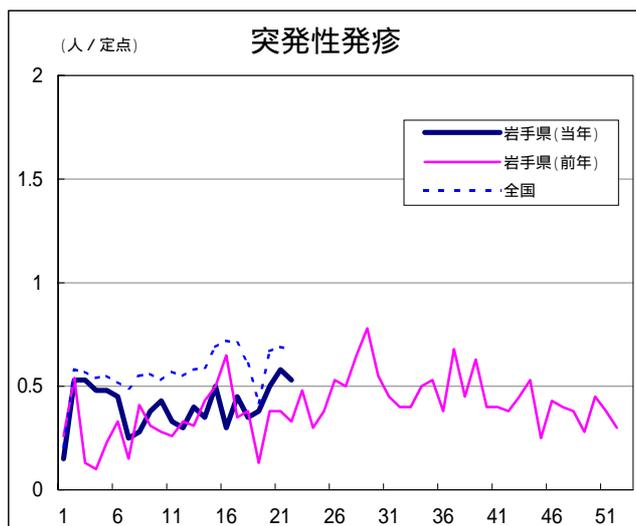
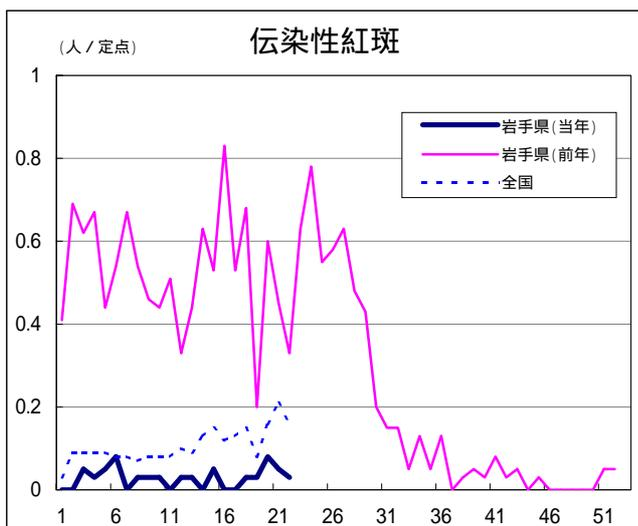
Q & A

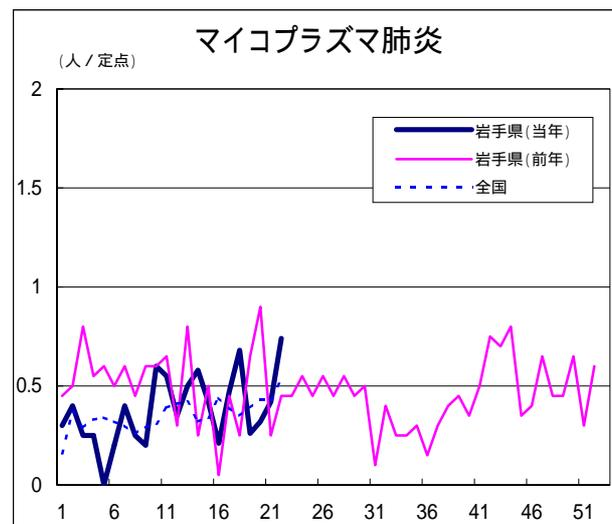
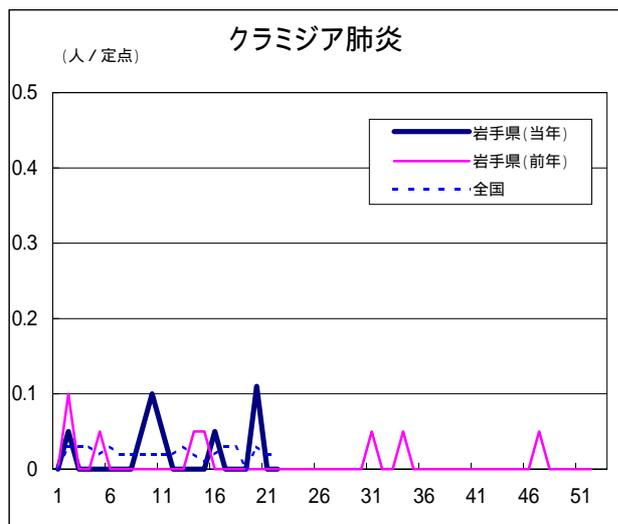
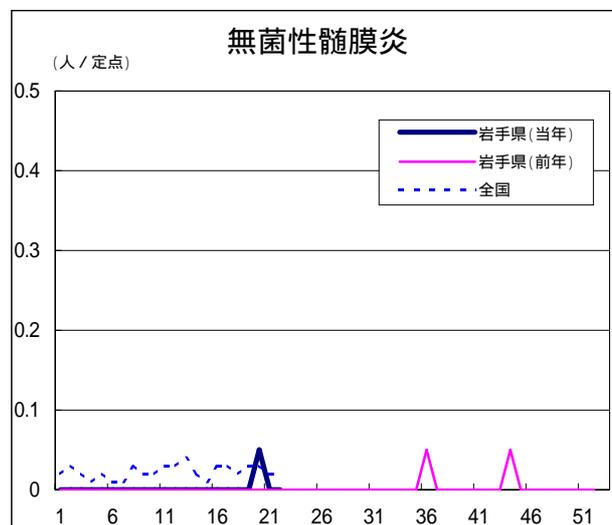
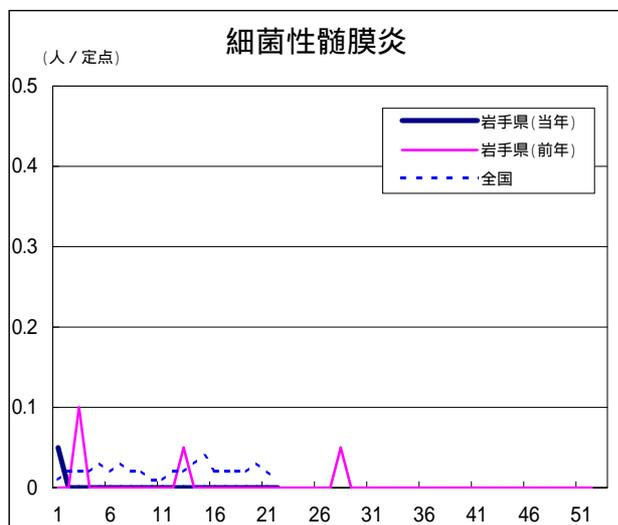
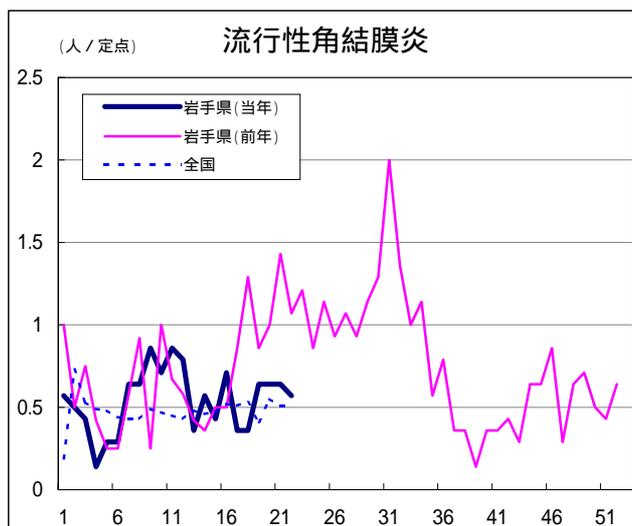
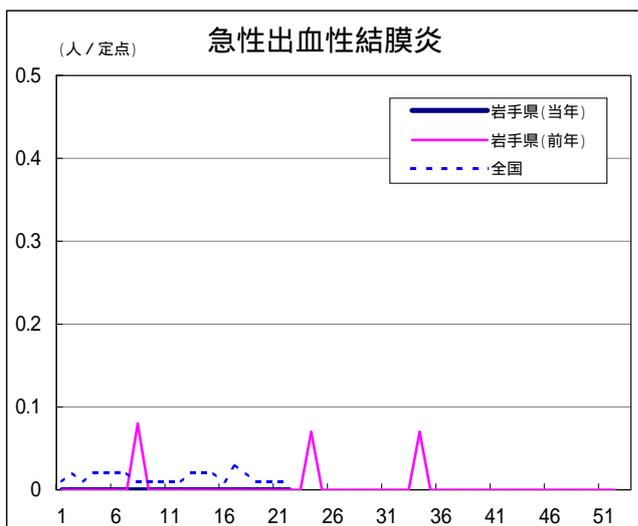
読者の皆様からのご質問にはこの欄でお答えします。

医療機関からの情報や読者の皆様からのご質問は下記の宛先までお寄せください。
岩手県感染症情報センター（岩手県環境保健研究センター保健科学部内）
〒020-0852 岩手県盛岡市飯岡新田1-36-1
TEL:019-656-5669（直通） FAX:019-656-5667
E-mail: CC0019@pref.iwate.jp

疾病別グラフ（定点あたり患者数の推移）







定点医療機関の数

地区	定点種別 インフル エンザ	小児科定 点	眼科定点	基幹定点
岩手県	64	40	14	19
盛岡市	11	7	3	5
県央	7	5	2	0
花巻	7	4	1	2
北上	5	3	1	2
水沢	7	4	1	2
一関	7	4	1	2
大船渡	6	4	1	1
釜石	3	2	1	1
宮古	5	3	1	1
久慈	3	2	1	1
二戸	3	2	1	2

無料です!!

岩手の感染症情報を毎週メールでお届けする

「岩手県感染症情報ウィークリーマガジン」を配信しています。

配信の登録は以下のURLからお願いします。

<http://www.pref.iwate.jp/~hp1353/kansen/maimagazine.html>

岩手県感染症週報 平成21年第22週 平成21年6月5日発行

監修：岩手県感染症発生動向調査委員会

発行：岩手県環境保健研究センター

岩手県保健福祉部保健衛生課

事務局：岩手県感染症情報センター

（岩手県環境保健研究センター保健科学部内）

〒020-0852 岩手県盛岡市飯岡新田1-36-1

TEL:019-656-5669（直通） FAX:019-656-5667

E-mail：CC0019@pref.iwate.jp

URL：http://www.pref.iwate.jp/~hp1353/kansen/

<岩手県感染症情報センター>

http://www.pref.iwate.jp/info.rbz?nd=346&ik=3&pn=17&pn=60&pn=346

<岩手県保健福祉部保健衛生課>